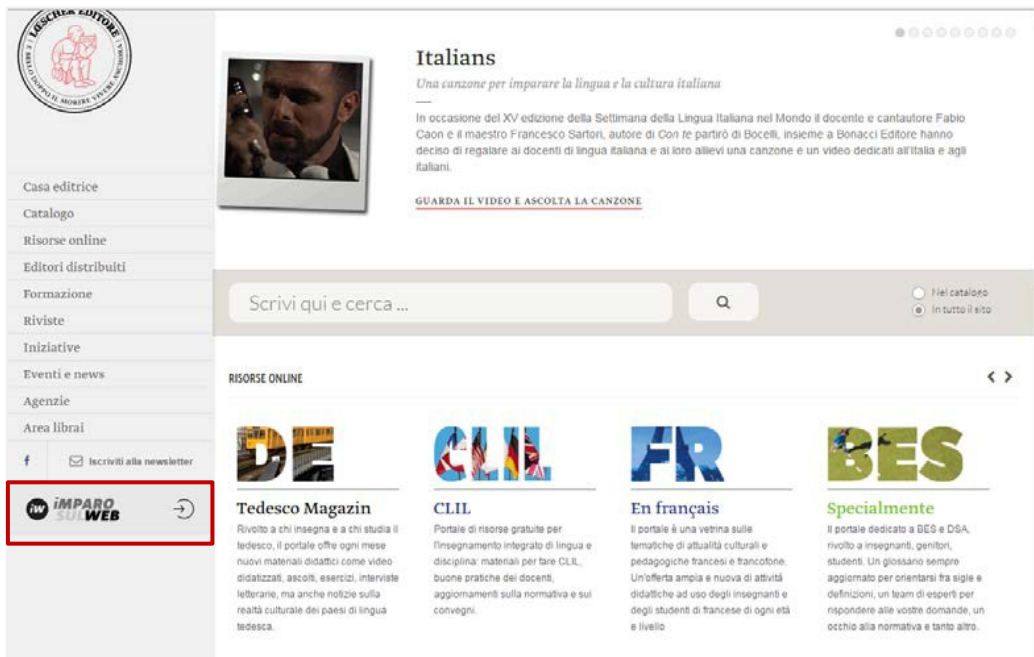




**IMPAROSULWEB** ist ein einfaches Web-Portal, in dem Lehrende und Lernende das jeweilige digitale Lehrwerk sowie die zusätzlichen Materialien zu den Büchern finden können.

IMPAROSULWEB ist über die Website **www.loescher.it**




oder direkt über **www.imparosulweb.eu** erreichbar:



Im Portal finden Sie vielfältiges Zusatzmaterial, das Loescher Editore und Bonacci Editore regelmäßig zur Verfügung stellen.

Nach der Anmeldung bei IMPAROSULWEB haben sowohl Lernende als auch Lehrende Zugriff auf die Materialien.

## Anmeldung



**Registrazione**  
*Per il momento ti chiediamo di inserire solo il tuo indirizzo email (che diventerà il tuo username) e una password di tua scelta (minimo 8 caratteri). Se in seguito vorrai sbloccare o acquistare materiali, ti verranno chieste informazioni aggiuntive.*

Nome

Cognome

Il tuo indirizzo email (se sei un docente è preferibile che tu inserisca @istruzione.it)

La tua password

Conferma la tua password

Scegli il tuo profilo

▼

Cliccando sul pulsante "Registrati" richiedi la registrazione a imparosulweb, accettandone le [Condizioni d'uso](#) ed acconsentendo al trattamento dei dati personali in accordo con l' [Informativa sulla privacy](#). Inoltre, ti informiamo che registrandoti alla nostra piattaforma IMPARO SULWEB, riceverai mensilmente una newsletter informativa sui nuovi materiali caricati.

☐

Registrati

Bitte füllen Sie alle erforderlichen Felder (Vorname, Nachname, E-Mail-Adresse, Passwort) aus und wählen Sie Ihr Profil (Lerner, Lehrer oder „anderer Benutzer“, wenn Sie Selbstlerner sind).

Falls Sie Lehrender sind, füllen Sie bitte zusätzlich die Angaben zur Institution aus (Adresse und Name der Institution).

Um Ihre **Zustimmung zum Datenschutz** zu geben, kreuzen Sie bitte das dazu bestimmte Kästchen an. Zur Vervollständigung Ihrer Anmeldung klicken Sie auf **Registrati**.

Danach erhalten Sie eine E-Mail. Bestätigen Sie Ihre Anmeldung, indem Sie auf den Link in der E-Mail klicken.

Loggen Sie sich ein und wählen Sie das Logo der Verlage Loescher Editore oder Bonacci Editore:



Sie haben jetzt Zugang zu Ihrem Profil, insbesondere zu den **Materiali sbloccati**, **Risorse libere**, **Il mio profilo** und **La mia password**.

Unter **Materiali sbloccati** finden Sie die Materialien, die Sie bereits freigeschalten haben.


Unter **Risorse libere** haben Sie Zugriff auf die freien Materialien auf unseren Web-Portalen von Loescher Editore und Bonacci Editore.

Unter **Il mio profilo** können Sie Ihren Benutzernamen und/oder Ihr Passwort ändern oder Ihr Profil löschen. Unter **La mia password** ändern Sie Ihr Passwort.



## Freischaltung, der ab 2010 veröffentlichten Bücher

Um die zusätzlichen Materialien auf IMPAROSULWEB freizuschalten, muss man das gedruckte oder das digitale Buch (E-Book) besitzen.

Wenn Sie das gedruckte Buch besitzen, klicken Sie bitte auf das Feld  und geben Sie den Freischaltcode (eine 12-stellige Buchstaben- und Zahlenkombination) ein, den Sie auf der ersten Seite des Buchs finden (siehe nachfolgende Abbildungen):



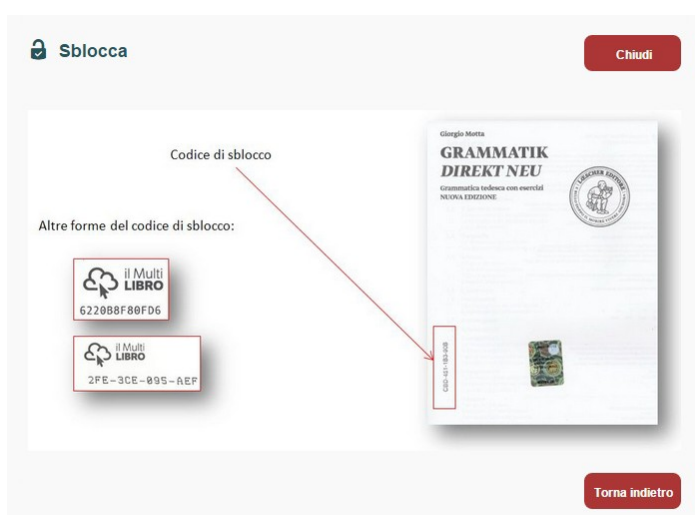
**Sblocca** Chiudi

### Inserimento del codice di sblocco a 12 cifre

Hai già sbloccato il volume? In questo caso non occorre ripetere lo sblocco: lo trovi all'interno del menù **"Materiali sbloccati"**.  
Se hai un codice di sblocco a 12 cifre stampato sul libro (es. ABC-DEF-GHI-LMN) inseriscilo qui sotto.  
Se vuoi vedere alcuni casi di codice a 12 cifre clicca [qui](#).  
ATTENZIONE: Se non hai un codice di sblocco a 12 cifre allora premi il pulsante **Non ho il codice** per passare al prossimo step.

Verifica

Non ho il codice



Klicken Sie dann auf das Feld .

Wählen Sie das Buch, das Sie freischalten möchten: Klicken Sie auf das passende Buchcover.



### Inserimento del codice di sblocco a 12 cifre

Hai già sbloccato il volume? In questo caso non occorre ripetere lo sblocco: lo trovi all'interno del menù **"Materiali sbloccati"**.  
Se hai un codice di sblocco a 12 cifre stampato sul libro (es. ABC-DEF-GHI-LMN) inseriscilo qui sotto.  
Se vuoi vedere alcuni casi di codice a 12 cifre clicca [qui](#).  
Se non hai un codice di sblocco a 12 cifre allora premi il pulsante **Verifica** per passare al prossimo step.

Scegli qui sotto il volume che vuoi sbloccare



Sblocca

Klicken Sie wieder auf das Feld .

Sie werden das freigeschaltete Buch in Ihrem Buchregal **Materiali sbloccati** finden.

## Ihr Buchregal

In Ihrem Buchregal **Material sbloccati** finden Sie, nachdem Sie Ihr Buch freischaltet haben, alle Materialien.

## Online-Inhalte


Die Online-Materialien haben normalerweise dieselbe Unterteilung in Abschnitte und Kapitel, wie das Inhaltsverzeichnis des Buches (siehe nachfolgende Abbildung).

Klicken Sie auf die Abschnitte und wählen Sie die gewünschten Materialien über das Drop-Down-Menü.


Online-Inhalte sind vielfältig (.pdf, Karten, Audio und Video...) und sind durch bestimmte Symbole gekennzeichnet:



usw.



Maurizio Onnis, Luca Crippa  
**Il Corriere della Storia**



**Cronologie interattive a completamento**

Video di argomento storico

Atlante storico elettronico

Audiolibro

Materiale Libero

SEZIONE 2

SEZIONE 3

SEZIONE 4

SEZIONE 5

SEZIONE 6

SEZIONE 7

SEZIONE 8

SEZIONE 9

SEZIONE 10

SEZIONE 11

SEZIONE 12

Libro digitale

Cloudschooling

## Kontakt

Wenn Sie weitere Hilfe benötigen, senden Sie bitte eine E-Mail an:

**support@klett-sprachen.de**